

BEHR'S...ONLINE

Sicher entscheiden!



Kurzanleitung

Inhalt

Einleitung	3
I. Anwendungsbereich „Übersicht“	3
1) Übersicht der Module	3
2a) Aktuell geänderte Vorschriften	5
2b) Aktuelle Meldungen/Warnungen	6
3) Zuletzt gelesen	6
4) Letzte Recherchen	7
II. Anwendungsbereich „Meine Abos“	7
III. Anwendungsbereich „Recherche“	8
Vorschlagsliste	8
Gruppierte Trefferliste	8
Trefferumgebung einblenden	9
Trefferliste sortieren	9
Trefferliste/Suche filtern	9
Meinten Sie?	11
Direktsuche/-sprung	11
Suche mit Platzhalter („*“ bzw. „?“)	11
Phrasensuche	12
Suchoperatoren „UND“ und „ODER“ („AND“ bzw. „OR“)	12
Suche in einer Vorschrift	12
Suchfunktion des Browsers	13
IV. Anwendungsbereich „Lesen“	14
Navigationsmöglichkeiten	14
„Contentbereich“	15
Funktionsleiste	15
Änderungshistorie (bei Vorschriften)	16
Nichtamtliches Inhaltsverzeichnis (bei Vorschriften)	17
Zitierende Dokumente	17
Lesebereich erweitern	17
V. Anwendungsbereich „Meine Mappen“ (Sammelmappen)	18
Aktuelle Mappe	19
Lesezeichen und Notizen	21
Benachrichtigungsservice	23
Aktuell geänderte Inhalte	24
Benachrichtigungen deaktivieren	25
Videos	26
Mobilefähigkeit („Responsive Design“)	27
Abmelden	27

Einleitung

Diese Kurzanleitung stellt Ihnen die Datenbank BEHR'S...ONLINE vor und macht Sie mit den wichtigsten Funktionen vertraut. Die Kurzanleitung führt Sie anhand der fünf Bereiche

- I. Übersicht (mit „Aktuelle Meldungen & Warnungen“)
- II. Meine Abos
- III. Recherche
- IV. Lesen
- V. Meine Mappen (mit „Benachrichtigungsservice“)

durch die Anwendung.

BEHR'S...ONLINE hat fünf Anwendungsbereiche, die im Folgenden mit den jeweiligen Funktionen erklärt werden. Durch einen Klick auf einen Menüpunkt in der Fußzeile können Sie direkt zwischen den fünf „Anwendungsbereichen“ wechseln.

I. Anwendungsbereich „Übersicht“



Nach der Anmeldung gelangen Sie zunächst auf die Seite „Übersicht“, die sich in vier Unterbereiche mit unterschiedlichen Informationen und Funktionen gliedert:

1) Übersicht der Module

Im linken Bereich finden Sie eine Übersicht aller unter BEHR'S...ONLINE zur Verfügung stehenden Produkte/Module, aufgeteilt in die Rubriken

- „Vorschriften & Urteile zum Lebensmittelrecht“
- „Kommentare & Erläuterungen zum Lebensmittelrecht“
- „QM / QS, Hygiene & Mikrobiologie“

Kurzanleitung zur Datenbank BEHR'S...ONLINE

- „Lebensmittelproduktion“
- „Kosmetik“
- „Veterinärwesen & Futtermittel“
- „Gemeinschaftsverpflegung“
- „Pflege & Gesundheitswesen“
- „Aktuell geänderte Inhalte“

Die Rubriken lassen sich durch einen Klick auf den roten Pfeil öffnen oder schließen.

Vorschriften & Urteile zum Lebensmittelrecht	▲
➤ Codex Alimentarius	
➤ Lebensmittelrecht, Vorschriften	
➤ Leitsätze Deutsches Lebensmittelbuch	
➤ LRE - Lebensmittelrechtliche Entscheidungen	
➤ Recht der Milchwirtschaft, Vorschriften	
Kommentare & Erläuterungen zum Lebensmittelrecht	▼
QM / QS, Hygiene & Mikrobiologie	▼
Lebensmittelproduktion	▼
Kosmetik	▼
Veterinärwesen & Futtermittel	▼
Gemeinschaftsverpflegung	▼
Pflege & Gesundheitswesen	▼
Aktuell geänderte Inhalte	▼

Die von Ihnen lizenzierten Produkte bzw. für Sie freigeschalteten Inhalte sind in schwarzer Schrift dargestellt, die nicht lizenzierten sind grau. Durch einen Klick auf eines der Werke gelangen Sie zum Inhalt des jeweiligen Moduls.

Inhalt	▲	▼
▲ BEHR'S Kommentar zum Lebensmittelrecht		
▲ Vorspann		
Impressum		
▲ Letzte Aktualisierung		
70. Aktualisierung – März 2021		
Vorwort		
▼ Editorial		
▼ Verzeichnisse		
▲ A Geschichte und Bedeutung		
A 1 Geschichte und Entwicklung des Lebensmittelrechts		
A 2 Die Geschichte der Futtermittelüberwachung in Deutschland		
▲ B Kommentierung des LFGB		
Allgemeine Vorbemerkung zum Lebensmittel- und Futtermittelgesetz (LFGB)		

70. Aktualisierung – März 2021

Editorial: Glückliche Schweine auf grüner Wiese

Prof. Dr. Jens Bütle

Im Editorial erläutert der Autor einen Fall, bei dem auf der Verpackung von „Schweine Minutensteaks“ Schweine auf einer grünen Wiese abgebildet waren. Das Erzeugnis trug außerdem die Aufschrift „Haltungszertifikat Stufe 1 – Konventionelle Stallhaltung – Entspricht den gesetzlichen Standards“. Sind Sie auch verwirrt und waren bei der Schilderung der Abbildung davon ausgegangen, dass die Schweine zumindest zeitweise in einem Außengehege untergebracht werden? Lesen Sie die interessanten Ausführungen des Autors zu dem Urteil des Landgerichts Nürnberg-Fürth und den strafrechtlichen Risiken der Irreführung.

Kapitel D2 Kommentar LMIV Artikel 39–48

Prof. Dr. Moritz Hagenmeyer/Charlotte Hagenmeyer

Weiter geht es mit den Aktualisierungen der Kommentierung der LMIV, eine der tragenden Verordnungen für die Lebensmittelkennzeichnung. Die Autoren fahen fort mit den Artikeln 39–48. Hier geht es um Themen wie die Möglichkeit der Staaten, zusätzliche verpflichtende Angaben einzelstaatlich festzulegen, so z.B. bei Milch und Milchzerzeugnisse, die in Glasflaschen zur Wiederverwendung bestimmt sind, bei alkoholischen Getränken, bei der Angabe der Nettofüllmenge und bei nicht vorverpackten Lebensmitteln.

Auch wenn Sie die Inhalte anderer Module nicht abonniert haben, erhalten Sie Zugriff auf die jeweiligen Inhaltsverzeichnisse und bei den meisten Modulen auch Informationen, was sich mit der letzten Aktualisierung bzw. neuen Ausgabe geändert hat oder neu hinzugekommen ist.

2a) Aktuell geänderte Vorschriften

Im Menü „Übersicht“ werden Ihnen im mittleren Teil des Anwendungsbereiches unter drei verschiedenen Reitern/Tabs aktuelle Informationen zu Vorschriften, Meldungen und Warnungen präsentiert. Unter dem Reiter „Aktuell geänderte Vorschriften“ werden die in den letzten 12 Monaten geänderten Vorschriften – mit Autor, Titel, Abkürzung, Datum der Veröffentlichung, Originalquelle und letzter Änderung – chronologisch angezeigt. Die Vorschrift, die als letztes aktualisiert wurde, wird als erstes aufgeführt. Wenn Sie das Produkt „Textsammlung Lebensmittelrecht“ lizenziert haben, wechselt die Anwendung durch einen Klick auf einen Vorschrifteneintrag in den Bereich „Lesen“ zum Inhalt der jeweiligen Vorschrift.

Um die Übersichtlichkeit der Vielzahl an Rechtsvorschriften in der „Textsammlung Lebensmittelrecht“ zu verbessern, steht Ihnen ein thematisches Inhaltsverzeichnis zur Verfügung. Das Verzeichnis ist jeweils oberhalb des Vorschriftentitels in roter Schriftfarbe verlinkt.

Übersicht | Lebensmittelrecht | **Textsammlung Lebensmittelrecht – Thematisches Inhaltsverzeichnis**

Textsammlung Lebensmittelrecht – Thematisches Inhaltsverzeichnis

1002 neu c
VII-7 neu c

Durchführungsverordnung (EU) 2017/2470 der Kommission zur Erstellung der Unionsliste der neuartigen Lebensmittel gemäß der Verordnung (EU) 2015/2283 des Europäischen Parlaments und des Rates über neuartige Lebensmittel

Vom 20. Dezember 2017

([ABL 2017 Nr. L 351/72](#)), [zul. geänd. durch Art. 2 der DVO \(EU\) 2021/120 vom 2.2.2021](#) ([ABL 2021 Nr. L 37/1](#))

Durch einen Klick auf diesen Eintrag erhalten Sie links in der Navigation sowie im mittleren Teil eine Übersicht der Rubriken.

Inhalt

Textsammlung Lebensmittelrecht – Thematisches Inhaltsverzeichnis

Aktuelle Änderungen

I Allgemeine Vorschriften

II Vertikale Vorschriften zu einzelnen Lebensmittelgruppen

III Futtermittel

IV Kosmetische Mittel

V Arzneimittel

VI Tabakerzeugnisse

VII ALS-Stellungnahmen/ALTS-Beschlüsse

Textsammlung Lebensmittelrecht – Thematisches Inhaltsverzeichnis

Aktuelle Änderungen

I Allgemeine Vorschriften

- 1 Allgemeine Bestimmungen
- 2 Kennzeichnung/Werbung/Preisangaben
- 3 Qualitätsregelungen für Agrarerzeugnisse und Lebensmittel, Geographische Angaben/Traditionelle Spezialitäten
- 4 Eichrecht/Fertigpackungsrecht
- 5 Lebensmittelzusatzstoffe, -enzyme und -aromen
- 6 Lebensmittelbedarfsgegenstände/Verpackungen
- 7 Lebensmittelhygiene und Infektionsschutz

Im Inhaltsbereich erscheinen alle Rubriken sowie die Unterrubriken der allgemeinen und der vertikalen Vorschriften zu 34 einzelnen Lebensmittelgruppen.

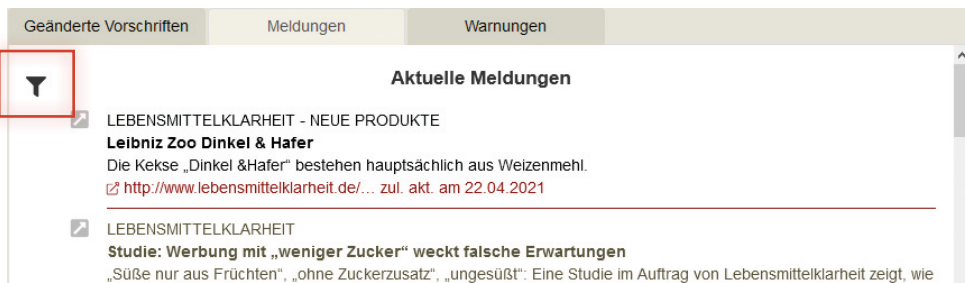
Durch einen Klick z. B. auf die Unterrubrik „Kennzeichnung/Werbung/Preisangaben“ werden Ihnen alle relevanten Rechtstexte zu diesem Thema angezeigt. Mit dem nächsten Klick auf eine ausgewählte Vorschrift gelangen Sie direkt zum Vorschriftentext.



2b) Aktuelle Meldungen/Warnungen

Nach dem Login werden Ihnen im Vordergrund des mittleren Teils der Anwendung zunächst nicht mehr die „Aktuell geänderten Vorschriften“ angezeigt, sondern Sie sehen den Reiter „Aktuelle Meldungen“. Daneben befindet sich der Reiter „Aktuelle Warnungen“.

Mit „Meldungen & Warnungen“ erhalten Sie stündlich aktualisiert die Nachrichten der wichtigsten Internetseiten zu Lebensmittelrecht, Qualitätssicherung sowie Schnellmeldungen und Verbraucherrhinweise. Von jeder „angezeigten“ Meldung/Warnung gelangen Sie direkt zu der jeweiligen Originalquelle. So sind Sie laufend informiert und können prüfen, welche Meldungen Ihr Unternehmen direkt oder indirekt betreffen. Über das Filter-Icon können Sie sich gezielt die Meldungen bzw. Warnungen einer Quelle anzeigen lassen.



3) Zuletzt gelesen

Dieser Bereich zeigt die von Ihnen zuletzt gelesenen Dokumente in chronologischer Reihenfolge an. Bis zu zehn Dokumente werden aufgelistet. Durch das Anklicken eines Eintrags, gelangen Sie im Anwendungsbereich „Lesen“ zu dem entsprechenden Dokument.

Letzte Recherchen

Q Allergen: 1330 Treffer

Q Kontaminanten: 1690 Treffer

Q Zusatzstoffe: 3365 Treffer

Q Kennzeichnung: 8107 Treffer

Q 1169/2011: 1832 Treffer

Q 2017/2470: 133 Treffer

Q Werbung: 2772 Treffer

4) Letzte Recherchen

Dieser Bereich führt die letzten zehn Begriffe – inklusive der gefundenen Treffer – auf, nach denen Sie gesucht haben. Durch einen Klick auf einen Suchbegriff gelangen Sie erneut zur entsprechenden Trefferliste.

II. Anwendungsbereich „Meine Abos“



Über den Menüpunkt „Meine Abos“ sehen Sie auf einen Blick, auf welche Pakete oder Module (Produkte) Sie in BEHR'S...ONLINE vollen Zugriff haben. Haben Sie ein oder mehrere Pakete bzw. Module lizenziert, wird Ihnen mit Klick auf ein rotes bzw. graues Dreieck unter „Meine Inhalte nach Dokumentarten“ angezeigt, welche Module zu einem Paket gehören. In dem nachfolgenden Beispiel gehört zu dem Paket „Lebensmittelzusatzstoffe, Handbuch“ aus der Rubrik „Anleitungen & Methoden“ auch das ONLINE-Modul „BEHR'S Jahrbuch 2021, Lebensmittelwirtschaft“ aus der Rubrik „Fachbücher & Praxisleitfäden“.

Meine Abos

Meine Pakete

Lebensmittelzusatzstoffe, Handbuch

Meine Module

Meine Inhalte nach Dokumentarten

Vorschriften

Anleitungen & Methoden

Lebensmittelzusatzstoffe, Handbuch

Kommentare & Erläuterungen

Rechtsprechung

Fachbücher & Praxisleitfäden

BEHR'S Jahrbuch 2021, Lebensmittelwirtschaft

Food Fraud, Fragen & Antworten

Mit Klick auf den jeweiligen Modulnamen gelangen Sie direkt zum gewünschten Modul.

III. Anwendungsbereich „Recherche“


Q Recherche

Im oberen Bereich der Anwendung befindet sich das Eingabefeld für Ihre Suchbegriffe. Es ist mit einer Lupe gekennzeichnet.

Vorschlagsliste

Nach Eingabe von zwei oder mehr Zeichen werden Ihnen wie bei Google oder anderen Suchmaschinen Vorschläge präsentiert. Durch Auswahl eines Vorschlags per Mausklick bzw. manueller Eingabe mit Bestätigung per Enter-Taste wird eine Suche ausgelöst.

Mithilfe des Abfallerimer-Symbols können Sie den Suchbegriff ganz einfach wieder löschen.

Q LMIV 

Vorschlag Vorschriftentitel

LMIV

Vorschlag Lexikon

Lebensmittelinformationsverordnung (LMIV)

LMIV-DV

Vorschlag Fachinformationsdienste

Gruppierte Trefferliste

Nach dem Auslösen einer Suche werden Ihnen zunächst die Treffer in den Inhalten/Produkten angezeigt, die Sie lizenziert haben. Die gruppierte Trefferliste enthält alle Dokumente und die jeweiligen Abschnitte in den Dokumenten, in denen der Suchbegriff vorkommt. Die Suche nach der „Verordnung (EU) Nr. 1169/2011“ (LMIV) zeigt – wie im nachfolgenden Beispiel dargestellt – Treffer in 270 Dokumenten.

Q 1169/2011 



Der Suchbegriff befindet sich in **270** Dokumenten (sortiert nach „Relevanz“)

1

 Europäisches Parlament und Rat

 Verordnung (EU) Nr. 1169/2011 des Europäischen Parlaments und des Rates betreffend die Information der Verbraucher über Lebensmittel und zur Änderung der Verordnungen (EG) Nr. 1924/2006 und (EG) Nr. 1925/2006 des Europäischen Parlaments und des Rates und zur Aufhebung der Richtlinie 87/250/EWG der Kommission, der Richtlinie 90/496/EWG des Rates, der Richtlinie 1999/10/EG der Kommission, der Richtlinie 2000/13/EG des Europäischen Parlaments und des Rates, der Richtlinien 2002/67/EG und 2008/5/EG der Kommission und der Verordnung (EG) Nr. 608/2004 der Kommission (VO (EU) Nr. 1169/2011 v. 25.10.2011 (ABl. Nr. L 304/18), letzte Änd. v. 30.09.2015 (ABl. Nr. L 266/7))

 Verordnung (EU) Nr. 1169/2011

  Artikel 37 Darstellungsform

 Artikel 53 Aufhebung

 (81)

Trefferumgebung einblenden

Ob der jeweilige Treffer für Sie relevant ist, können Sie auf einen Blick erkennen, indem Sie die Trefferumgebung des Suchbegriffs durch einen Klick auf den dunklen Pfeil nach unten einblenden. Treffer in der gruppierten Trefferliste mit eingblendeter Trefferumgebung:

§ Europäisches Parlament und Rat
... Verordnung (EU) Nr. 1169/2011 des Europäischen Parlaments und des Rates betreffend die Information der Verbraucher über Lebensmittel und zur Änderung der Verordnungen (EG) Nr. 1924/2006 und (EG) Nr. 1925/2006 des Europäischen Parlaments und des Rates und zur Aufhebung der Richtlinie 87/250/EWG der Kommission, der Richtlinie 90/496/EWG des Rates, der Richtlinie 1999/10/EG der Kommission, der Richtlinie 2000/13/EG des Europäischen Parlaments und des Rates, der Richtlinien 2002/67/EG und 2008/5/EG der Kommission und der Verordnung (EG) Nr. 608/2004 der Kommission VO (EU) Nr. 1169/2011 v. 25.10.2011 (ABl. Nr. L 304/18), letzte Änd. v. 30.09.2016 (ABl. Nr. L 266/7)

▼ **Verordnung (EU) Nr. 1169/2011**
... 1400c IV-0 Verordnung (EU) Nr. 1169/2011 des Europäischen Parlaments und des Rates betreffend die ...

▼ Artikel 37 Darstellungsform

▼ Artikel 53 Aufhebung

▼ (81)

Weitere Treffer in dem Dokument werden Ihnen angezeigt, wenn Sie auf den roten Pfeil nach unten, neben der Ziffer in Klammern, Bsp. „(81)“, klicken.

Trefferliste sortieren

Die Trefferlisten sind so voreingestellt, dass Ihnen Dokumente mit der höchsten „Relevanz“ am Anfang angezeigt werden. Die Sortierung können Sie über eine entsprechende Auswahlliste auch nach „Aktualität“, „Systematisch“ bzw. nach „Autor“ ändern.

↓ findet sich in **270** Dokumenten (sortiert nach „Aktualität“)

Aktualität
Relevanz
Systematisch
Autor

Europäisches Parlament und Rat
Verordnung (EG) Nr. 1925/2006 des Europäischen Parlaments und des Rates über den Zusatz von Aromen und Mineralstoffen sowie bestimmten anderen Stoffen zu Lebensmitteln
Nr. 1925/2006 v. 20.12.2006 (ABl. Nr. L 404/26), letzte Änd. v. 18.03.2021 (ABl. Nr. L 96/6)

Verordnung (EG) Nr. 1925/2006

▼ Artikel 7 Kennzeichnung, Aufmachung und Werbung

Trefferliste/Suche filtern

Erhalten Sie zu viele Treffer können Sie diese auf einzelne „Mappen“, „Dokumentarten“, z. B. „Anleitungen & Methoden“ und/oder „Kommentar & Erläuterungen“ beschränken.

Kurzanleitung zur Datenbank BEHR'S...ONLINE

Suche filtern

Meine Mappen

Dokumentarten

☐ Anleitung

☒ Anleitungen & Methoden

☐ Bundesrecht

☐ Codex

☐ Europäisches Recht

☐ Fachbücher & Praxisleitfäden

☐ Fachinformationsdienste

☐ Gerichtsentscheidungen

☐ Kommentar

☒ Kommentare & Erläuterungen

☐ Landesrecht

☐ Lexika

☐ Meldungen & Warnungen

☐ Weitere Normen

☐ Zeitschriften

1169/2011

Der Suchbegriff befindet sich in 46 Dokumenten (sortiert nach „Relevanz“)

1

Kommentar Fertigpackungsrecht
Kommentar Fertigpackungsrecht, Stand 154. Akt. 04/21

5.1 Verordnung (EU) Nr. 1169/2011

5.1b Mitteilung der Kommission – Fragen und Antworten zur Verwendung der Verordnung (EU) Nr. 1169/2011 des Europäischen Parlaments und des Rates betreffend die Information der Verbraucher über Lebensmittel

5.17 Verordnung (EU) 2015/2283

(33)

2

Allergene in Lebensmitteln
Allergene in Lebensmitteln, Stand 32. Akt. 03/2021

6.2.1 Verordnung (EU) Nr. 1169/2011 (Lebensmittelinformationsverordnung – LMIV)

3.1 Haftungsrisiken von Lebensmitteln mit allergenem Potential

3.3 Allergenmanagementkonzept: Maßnahmen zur Haftungsreduzierung

(41)

3

BEHR'S Kommentar zum Lebensmittelrecht
Kommentar Lebensmittelrecht, Stand 76. Akt. 03/2021

Artikel 33 Änderung der Verordnung (EU) Nr. 1169/2011

Verordnung (EU) 2015/2283 des Europäischen Parlaments und des Rates

D 2 Kommentar LMIV

Durch einen Klick auf das gewünschte, in der Liste aufgeführte Trefferdokument, wird das Dokument aufgerufen und der Suchbegriff erscheint im jeweiligen Abschnitt rot markiert, Bsp. „1169/2011“.

1169/2011

Übersicht | Fertigpackungsrecht_Kommentar | ... | 5.1 Verordnung (EU) Nr. 1169/2011

5.1

Verordnung (EU) Nr. 1169/2011

Verordnung (EU) Nr. 1169/2011 des Europäischen Parlaments und des Rates betreffend die Information der Verbraucher über Lebensmittel und zur Änderung der Verordnungen (EG) Nr. 1924/2006 und (EG) Nr. 1925/2006 des Europäischen Parlaments und des Rates und zur Aufhebung der Richtlinie 87/250/EWG der Kommission, der Richtlinie 90/496/EWG des Rates, der Richtlinie 1999/10/EG der Kommission, der Richtlinie 2000/13/EG des Europäischen Parlaments und des Rates, der Richtlinien 2002/67/EG und 2008/5/EG der Kommission und der Verordnung (EG) Nr. 608/2004 der Kommission

***Vorwort:** Die Verordnung (EU) Nr. 1169/2011 („LMIV“) ersetzt seit dem 13. Dezember 2014 die Richtlinie 2000/13/EG, die in Deutschland mit der Lebensmittel-Kennzeichnungsverordnung (LMKV) umgesetzt wurde. Die LMIV gilt unmittelbar in allen Mitgliedstaaten. Besonderheiten zur Füllmengenangabe bestehen in Art. 42 LMIV. Solange keine unionsrechtlichen Bestimmungen nach Art. 23 Abs. 2 LMIV getroffen sind, können die Mitgliedstaaten für die Füllmengenangabe ihre bisherigen einzelstaatlichen Vorschriften anwenden.*

Das bedeutet, dass vom Grundsatz in Art. 23 Abs. 1 LMIV, wonach Flüssigkeiten in Volumen und sonstige nach Masse anzugeben sind, abgewichen werden kann. Voraussetzung ist, dass die Mitgliedstaaten bereits zuvor eine andere Handhabung hatten und das Beibehalten der Kommission notifiziert haben. Davon wurde in Deutschland Gebrauch gemacht, indem die Vorgaben nach § 7 Fertigpackungsverordnung beibehalten wurden und dies auch der Kommission gegenüber angemeldet wurde (BAnz AT 03.12.2014 B1 S. 1–3).

Interessiert es Sie, ob es in BEHR'S...ONLINE in anderen Modulen weitere Treffer zu Ihrem Suchbegriff gibt, können Sie Ihre Suche durch Klick auf das Menü „Alle Produkte“ erweitern.

Meine Produkte ▼

Alle Produkte ▲

Vorschriften & Urteile zum Lebensmittelrecht

- ☐ Codex Alimentarius
- ☐ Lebensmittelrecht, Vorschriften
- ☐ Leitsätze Deutsches Lebensmittelbuch
- ☐ LRE - Lebensmittelrechtliche Entscheidungen
- ☐ Recht der Milchwirtschaft, Vorschriften

Kommentare & Erläuterungen zum Lebensmittelrecht

- ☐ BEHR'S Jahrbuch 2021, Lebensmittelwirtschaft
- ☐ BEHR'S Kommentar zum Lebensmittelrecht
- ☐ Fertigpackungsrecht, Kommentar
- ☐ Fleischhygiene-Recht, Kommentar
- ☐ Food labelling in China and Vietnam
- ☐ Food labelling in the Netherlands

Meinten Sie?

Sollten Sie sich bei der Eingabe eines Suchbegriffs/einer Suchphrase verschrieben haben und es keinen Treffer zu Ihrer Suche geben, erhalten Sie Vorschläge mit alternativen Suchbegriffen aus dem Index der Anwendung. Mit einem Klick gelangen Sie so zu der gewünschten Ergebnisseite mit korrigierter Suche.

Maargarinegesetz

Der Suchbegriff befindet sich in 0 Dokumenten (sortiert nach „Relevanz“)

Zu Ihrer Suchanfrage „**Maargarinegesetz**“ wurden keine Treffer gefunden.

Stattdessen suchen nach:

- Margarinegesetz

Alternative Suchbegriffe:

- Margarinegesetz
- Margarinegesetzes
- Margarine-Gesetz

Direktsuche/-sprung

Kennen Sie die amtliche Abkürzung einer Vorschrift? Wenn Sie diese in das Suchfeld eingeben, gelangen Sie auf direktem Weg zu der gesuchten Vorschrift – ohne Umweg über die Trefferliste.

Beispiel: Die Suche nach „§ 13 LFGB“ führt Sie direkt in den gewünschten Paragraphen des Lebensmittel- und Futtermittelgesetzbuches.

Suche mit Platzhalter („*“ bzw. „?“)

Platzhalter sind Zeichen, die als Stellvertreter für einen Buchstaben oder eine Buchstabengruppe eingesetzt werden können. Sind Sie sich nicht sicher, wie ein Wort geschrieben wird? Dann hilft Ihnen ein Platzhalter den ungewissen Buchstaben zu ersetzen.

Kurzanleitung zur Datenbank BEHR'S...ONLINE

Mit einem Fragezeichen „?“ wird genau ein Buchstabe ersetzt, mit dem Stern „*“ mehrere Buchstaben oder Zahlen. Die Platzhalter dürfen allerdings nicht als erster Buchstabe des Wortes eingesetzt werden.

Beispiele: Die Suche nach „Health*“ findet die Health Claims Verordnung; die Suche nach „178*“ findet die Basisverordnung 178/2002; die Suche nach „LF?B“ findet das Lebensmittel- und Futtermittelgesetzbuch.

Phrasensuche

Bei der Phrasensuche können Sie nach ganzen Phrasen bzw. Wortfolgen suchen, die in Anführungszeichen gesetzt sind. Wenn ein Dokument genau diese Wortfolgen enthält, wird es unter den Ergebnissen gelistet.

Beispiel: Die Suche nach „Mindesthaltbarkeitsdatum eines Lebensmittels“ findet u. a. Artikel 2 und 24 der LMIV.

Suchoperatoren „UND“ und „ODER“ („AND“ bzw. „OR“)

Mit dem Suchoperator „UND“ bzw. „AND“ können Sie eine Suche nach mehreren Suchbegriffen durchführen. Als Suchergebnis erhalten Sie alle Dokumente, die beide der eingegebenen Suchbegriffe mindestens einmal enthalten, und zwar in beliebiger Reihenfolge und durch beliebig viele Zeichen voneinander getrennt.

Beispiel: Die Suche nach „Mindesthaltbarkeitsdatum UND Lebensmittel“ findet demnach alle Dokumente, in denen der Begriff „Mindesthaltbarkeitsdatum“ und der Begriff „Lebensmittel“ vorkommen. Die gesuchten Begriffe sind in dem jeweiligen Dokument rot markiert.

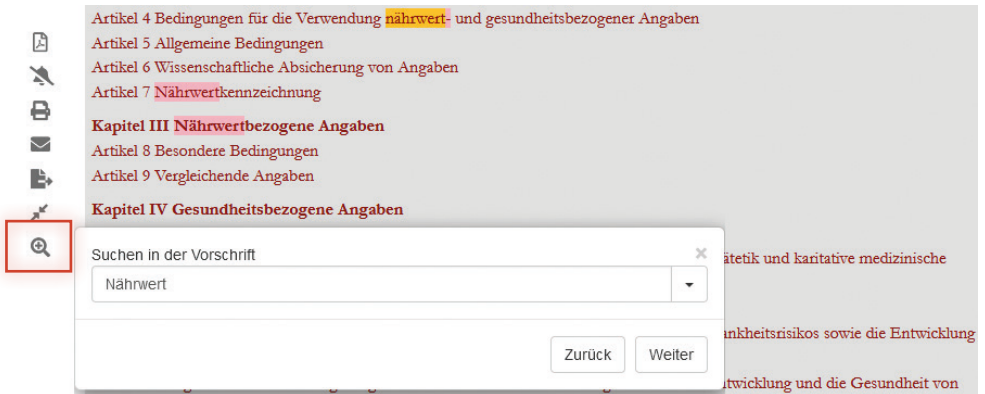
Mit dem Suchoperator „ODER“ (oder „OR“) können Sie ebenfalls eine Suche nach mehreren Suchbegriffen durchführen. Als Suchergebnis erhalten Sie alle Dokumente, in denen mindestens einer der eingegebenen Suchbegriffe enthalten ist.

Beispiel: Die Suche nach „Mindesthaltbarkeitsdatum ODER Lebensmittel“ findet demnach alle Dokumente, in denen der Begriff „Mindesthaltbarkeitsdatum“ oder der Begriff „Lebensmittel“ vorkommen. Die gesuchten Begriffe sind in dem jeweiligen Dokument rot markiert.

Die Suche mit dem Operator „ODER“ ist eher unpräzise und findet sehr viele Treffer.

Suche in einer Vorschrift

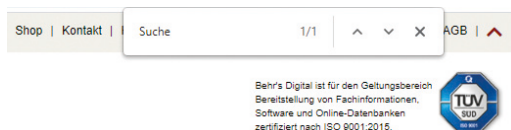
Sie möchten Ihren Suchbegriff nicht in der gesamten Datenbank, sondern nur in der gerade von Ihnen geöffneten Vorschrift suchen? Durch den Klick auf das Icon mit der Lupe („Suchen in der Vorschrift“) öffnet sich ein Suchfenster. Nach der Eingabe Ihres Suchbegriffs lösen Sie die Suche durch das Drücken der Enter-Taste aus. Mit den Schaltflächen „Weiter“ bzw. „Zurück“ springen Sie zum nächsten bzw. zum vorherigen Treffer.



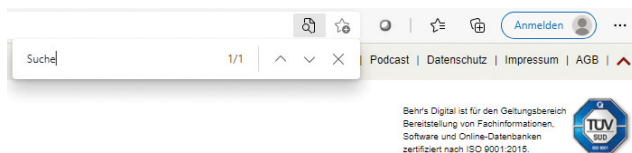
Suchfunktion des Browsers

Mit der Tastenkombination „Strg + F“ haben Sie auch bei Dokumenten, bei denen es sich nicht um eine Vorschrift handelt, die Möglichkeit innerhalb einer angezeigten Seite eines Dokuments zu suchen. Je nach Browser finden Sie diese Funktion mit verschiedenen Suchoptionen im oberen bzw. unteren Bereich Ihres Browsers, nachfolgend drei Beispiele.

Chrome (rechts oben im Browser)



Edge (ebenfalls rechts oben im Browser)



Firefox (links unten im Browser)



IV.Anwendungsbereich „Lesen“

Lesen

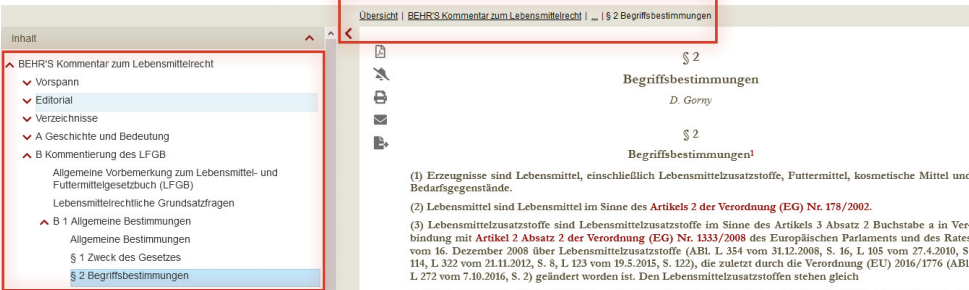
Zu dem Anwendungsbereich „Lesen“ gelangen Sie, wenn Sie z. B. ein Dokument aus der Übersicht der Module mit Kapitel-/Paragrafenstruktur bzw. aus der Trefferliste ausgewählt haben.

Navigationsmöglichkeiten

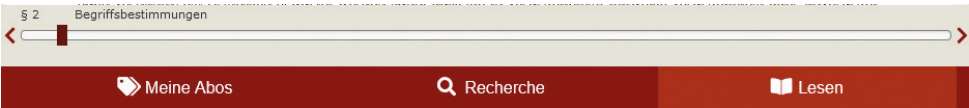
In der Anwendung stehen Ihnen u.a. folgende Navigationsmöglichkeiten zur Verfügung:

- Inhaltsverzeichnis („TOC – Table of Content“)
- Brotkrumen-Navigation
- Slider
- Treffer-Navigation

Die Navigation innerhalb eines Moduls ist zum einen über das Inhaltsverzeichnis („TOC – Table of Content“) links möglich bzw. die sogenannte „Brotkrumen-Navigation“ oberhalb eines Dokuments.



Im unteren Bereich steht Ihnen mit dem sogenannten „Slider“ eine weitere Navigationsmöglichkeit innerhalb eines Moduls bzw. einer Vorschrift zur Verfügung. Diesen bedienen Sie über die roten Pfeilsymbole per Mausklick links oder rechts sowie über den roten vertikalen Balken, indem Sie diesen mit der Maus entlang des grauen Balkens bewegen.



Wenn Sie über eine Suche zu einem Dokument gelangt sind, gibt es zusätzlich noch die Möglichkeit, über die sogenannte „Treffer-Navigation“ innerhalb eines Dokuments zu navigieren. Diese finden Sie ggf. im oberen rechten Bereich, unterhalb des TÜV-Logos. Mittels der weißen Pfeil-Symbole navigieren Sie vor und zurück. Die Doppelpfeile führen Sie zum ersten bzw. letzten Treffer auf der Seite des angezeigten Dokuments.

Treffer-Navigation

Behr's Digital ist für den Geltungsbereich Bereitstellung von Fachinformationen, Software und Online-Datenbanken zertifiziert nach ISO 9001:2015.

« < 7 > »

Contentbereich

In diesem Bereich wird Ihnen der Inhalt eines Dokuments angezeigt. Dabei werden bei den Vorschriften oben rechts über dem Titel die Ordnungsnummern, die diese Vorschrift in den Print-Ausgaben der „Textsammlung Lebensmittelrecht“ (Zahl oben „1405 neu“) und der „EG-Vorschriften“ (Zahl unten „VII-4 neu“) einnimmt, eingeblendet. Außerdem erscheinen bei den Vorschriften die neu eingefügten oder geänderten Textpassagen in blauer Schrift.

Ordnungsnummer aus Print-Ausgabe der Textsammlung Lebensmittelrecht und Änderungen in blauer Schrift:

Funktionsleiste

Durch das Anklicken der Symbole am linken Rand des „Contentbereichs“ können Sie sich den aufgerufenen Inhalt als PDF-Datei anzeigen lassen, ein(e) Notiz/Lesezeichen zu einem Dokument anlegen, dieses ausdrucken, als Link per E-Mail versenden oder in eine Word-Datei exportieren. Eine Vorschrift sich vollständig (100%-Ansicht) anzeigen lassen.

PDF

Notiz/Lesezeichen

Drucken

Link per E-Mail

Word -Export

100%-Ansicht

Suche in Vorschrift



Notiz zur Verordnung

Verordnung (EU) 2020/466 der Kommission
sitten für die Gesundheit von Menschen,
immten schweren Störungen in den Kont
aufgrund von COVID-19

Vom 30. März 2020

Art. I 98/30), zul. geänd. durch Art. 1 der DVO (EU) 2021/83 vom

Lesezeichen/Notizen (Lesezeichen mit Kommentar) werden im Anwendungsbereich „Meine Mappen“ gespeichert und lassen sich sowohl im Bereich „Lesen“ als auch „Meine Mappen“ bearbeiten.

Bei einigen Modulen rufen Sie die Inhalte als PDF-Datei nicht über das entsprechende Symbol in der Funktionsleiste, sondern über den Textlink „Beitrag als PDF laden“ auf. Auch bieten wir Ihnen bei manchen Modulen im Contentbereich Zusatzmaterialien in verschiedenen Dateiformaten zum Download an.

Beitrag als PDF laden

Zusatzmaterialien:

Folien (pdf)

Folien (ppt)

Handout (doc)

Erfolgskontrolle (doc)

Test (doc)

Teilnehmerliste/Teilnahmebestätigung (doc)

Änderungshistorie (bei Vorschriften)

Mit der Änderungshistorie bei den Vorschriften wird dokumentiert auf welcher Fundstelle basierend eine Änderung in einer Vorschrift an welcher Stelle eingepflegt wurde, mit Angabe der Art und Gültigkeit der Änderung, Einfügung bzw. Neufassung. Über die Pfeil-Buttons klappen Sie die Historie auf bzw. wieder zu.

▼ Änderungshistorie

Geändert durch	Datum	Fundstelle	Änderung in	Änderungsart/Gültigkeit
Amtl. Ber.	17.10.2018	ABl. L 2018 Nr. 270, S. 37	Art. 54	Berichtigung m.W.v. 29.10.2018
Amtl. Ber.	26.11.2019	ABl. L 2019 Nr. 305, S. 59	Erwägungsgründe, Art. 3, Art. 30, Art. 32, Anhang II	Berichtigung m.W.v. 26.11.2019
Amtl. Ber.	10.02.2020	ABl. L 2020 Nr. 37, S. 26	Art. 3, Anhang II	Berichtigung m.W.v. 10.02.2020

Nichtamtliches Inhaltsverzeichnis (bei Vorschriften)

In Vorschriften bietet das „Nichtamtliche Inhaltsverzeichnis“ eine zusätzliche Möglichkeit zur Navigation. Es lässt sich durch Betätigen der Pfeiltaste aus- und wieder einklappen.

▼ Nichtamtliches Inhaltsverzeichnis

Kapitel I Gegenstand, Geltungsbereich und Begriffsbestimmungen

Artikel 1 Gegenstand

Artikel 2 Geltungsbereich

Artikel 3 Begriffsbestimmungen

Zitierende Dokumente

Wenn Sie eine Vorschrift bzw. eine Entscheidung aufrufen, steht Ihnen häufig noch eine zusätzliche Funktion zur Verfügung. Im Menü „Zitierende Dokumente“ wird Ihnen dann angezeigt, in welchen Modulen das angezeigte Dokument in BEHR'S...ONLINE zitiert wird, sortiert nach Dokumentarten.

1405 neu
VII-4 neu

Verordnung (EU) 2018/848 des Europäischen Parlaments und des Rates über die ökologische/biologische Produktion und die Kennzeichnung von ökologischen/biologischen Erzeugnissen sowie zur Aufhebung der Verordnung (EG) Nr. 834/2007 des Rates

Vom 30. Mai 2018

(ABl 2018 Nr. L 150/1), [nd. ber. durch ABl 2021 Nr. L 7/53 vom 11.1.2021](#)

➤ Änderungshistorie
➤ Nichtamtliches Inhaltsverzeichnis

DAS EUROPÄISCHE PARLAMENT UND DER RAT DER EUROPÄISCHEN UNION –
gestützt auf den Vertrag über die Arbeitsweise der Europäischen Union, insbesondere auf Artikel 43 Absatz 2,
auf Vorschlag der Europäischen Kommission,
nach Zuleitung des Entwurfs des Gesetzgebungsakts an die nationalen Parlamente,
nach Stellungnahme des Europäischen Wirtschafts- und Sozialausschusses¹,
nach Stellungnahme des Ausschusses der Regionen²,
gemäß dem ordentlichen Gesetzgebungsverfahren³,
in Erwägung nachstehender Gründe:

(1) Die ökologische/biologische Produktion bildet ein Gesamtsystem der landwirtschaftlichen Betriebsführung und der Lebensmittelproduktion, das beste umweltschonende und klimaschützende Verfahren, ein hohes Maß an Artenvielfalt, den Schutz der natürlichen Ressourcen sowie die Anwendung hoher Tierschutz- und Produktionsstandards kombiniert, die der Tatsache Rechnung tragen, dass die Nachfrage der Verbraucher nach Erzeugnissen, die unter Verwendung natürlicher Stoffe und nach natürlichen Verfahren erzeugt worden sind, stetig steigt. Die ökologische/biologische Produktion spielt somit eine doppelte gesellschaftliche Rolle, denn sie bedient einerseits auf einem spezifischen Markt die Verbrauchernachfrage nach ökologischen/biologischen Erzeugnissen und stellt andererseits öffentliche Güter bereit, die einen Beitrag zu Umwelt- und Tierschutz ebenso wie zur Entwicklung des ländlichen Raums leisten.

Zitierende Dokumente

➤ Fachinformationsdienste

Food & Recht PRAXIS, Juni 2019, Turbulente Zeiten für Bioprodukte mit Krieg in den Dörfern und Vermarktungsstopps bei jeder Pestizidspur

Food Ingredients & Sensorik 2021, Januar, Geltungsbeginn der neuen EU-Öko-Verordnung verschoben

Food & Hygiene 2020, März, Änderung der Verordnung (EG) Nr. 1235/2008

▼ Food & Recht

➤ Zeitschriften

DLR 2020, August, Neue Produktionsvorschriften für Bio-Sprossen

QM 2020, September, Was erwartet die Unternehmen?

➤ Vorschriften

▼ Recht der Landwirtschaft, Vorschriften

▼ Lebensmittelrecht, Vorschriften

➤ Gerichtsentscheidungen

LRE, Bd. 77, Nr. 15, EuGH, Urteil vom 26.02.2019 – C-497/17 Hilfswerk für Schlachttiere

➤ Kommentare & Erläuterungen

Praxishandbuch Futtermittelrecht, XI.2 Artikel 25

Lesebereich erweitern

➤

Lesebereich vergrößern

Ist Ihnen der Lesebereich zu klein?
Klicken Sie auf den/die Buttons
„Lesebereich vergrößern“ und der
Contentbereich verbreitert sich.

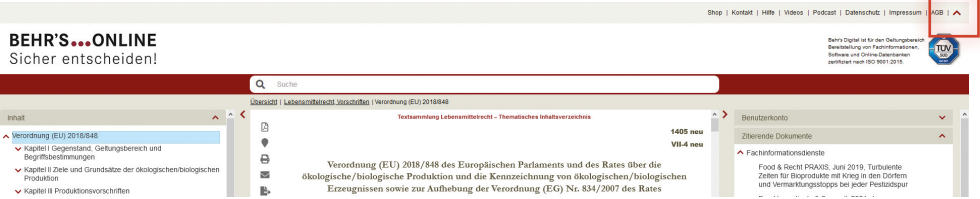
➤

Benutzerkonto

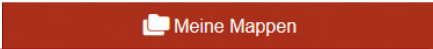
Lesebereich vergrößern

Sie können den Lesebereich über die roten Pfeiltasten sowohl nach links als auch nach rechts vergrößern oder beide Möglichkeiten gleichzeitig nutzen. Es besteht zusätzlich die Möglichkeit den Lesebereich nach oben zu vergrößern, indem Sie über den Pfeil-Button in der Top-Navigation den Header-Bereich mit den beiden Logos ausblenden.

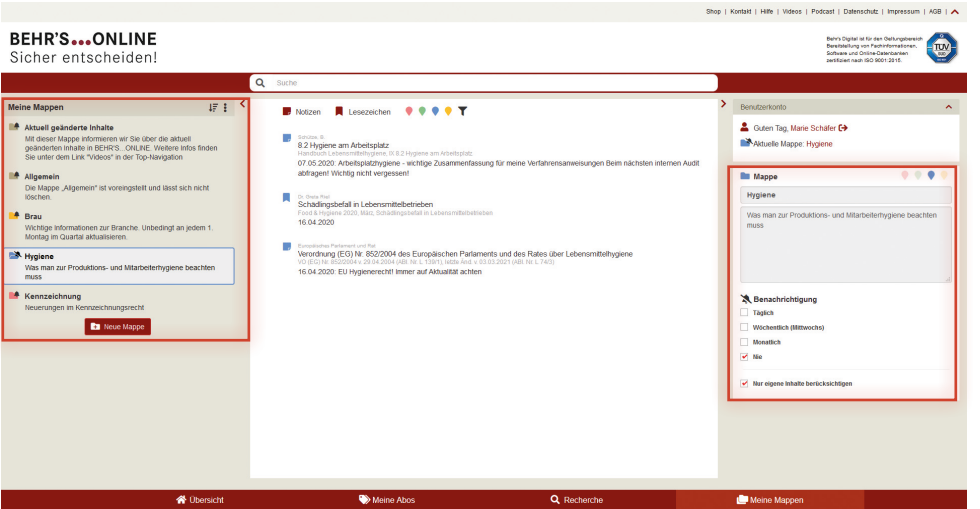
Kurzanleitung zur Datenbank BEHR'S...ONLINE



V. Anwendungsbereich „Meine Mappen“ (Sammelmappen)

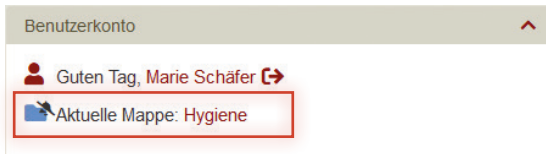


Im Anwendungsbereich „Meine Mappen“ sammeln Sie beliebig viele persönliche Notizen und/ oder Lesezeichen (Markierung an einem Dokument), die Sie während des Lesens der Dokumente in ihren eigenen bzw. voreingestellten Mappen angelegt haben. Ebenfalls können Sie über diesen Bereich einstellen, zu welchen Mappen mit Dokumenten Sie über Änderungen/Neuerungen per E-Mail-Newsletter („Benachrichtigungsservice“) informiert werden möchten.



Aktuelle Mappe

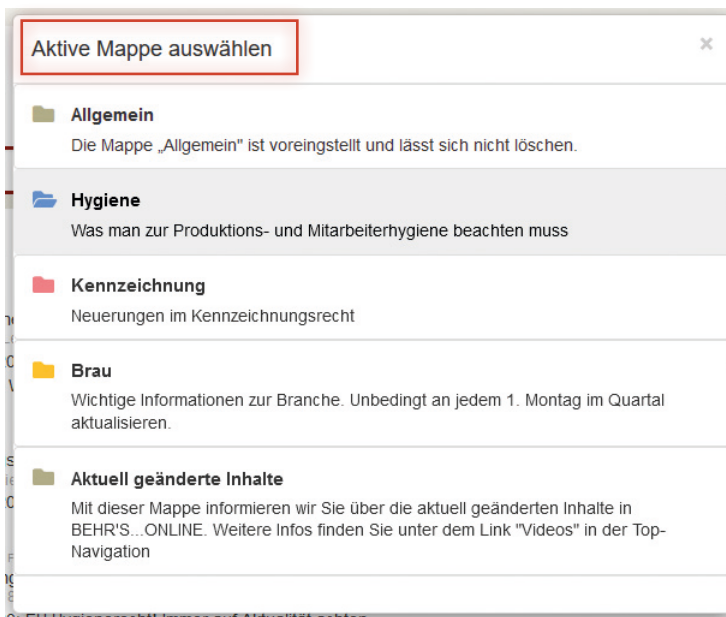
In welcher Mappe Sie aktuell Notizen und Lesezeichen sammeln, sehen Sie links zum einen an der farbigen Umrandung der aktiven Mappe unter „Meine Mappen“ und zum anderen unter „Benutzerkonto“ > „Aktuelle Mappe“. In unserem Beispiel ist es die Mappe „Hygiene“.



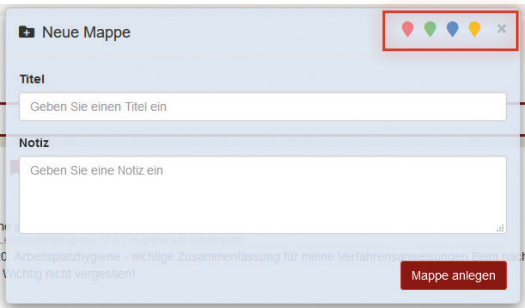
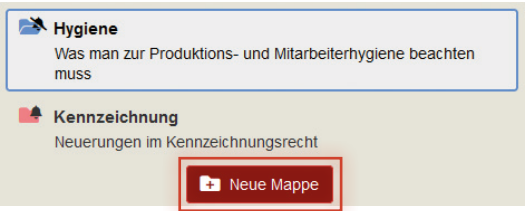
Wenn Sie auf den Link mit dem Namen der Mappe klicken, Bsp. „Hygiene“, öffnet sich ein Pop-Up-Fenster mit den rot markierten Funktionen:



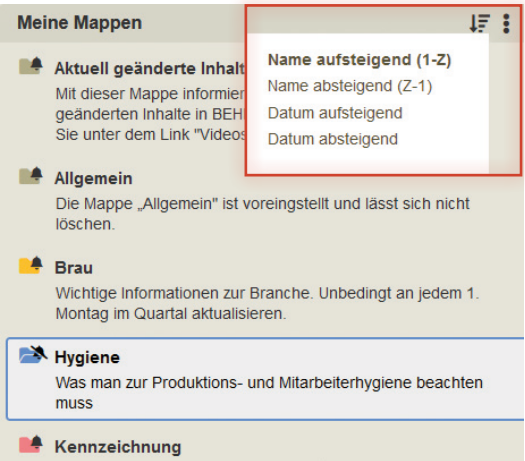
Über „Mappe öffnen“ gelangen Sie direkt zu Ihrer ausgewählten Mappe. Mit „Mappe wechseln“ öffnet sich ein Dialog und Sie können eine andere Mappe auswählen und aufrufen.



„Mappe zufügen“ öffnet einen weiteren Dialog über ein Pop-Up-Fenster, um eine neue Mappe anzulegen. Eine neue Mappe können Sie zudem im Anwendungsbereich „Meine Mappen“ erstellen, wenn Sie auf den roten Button „Neue Mappe“ am Ende der Liste der bisher vorhandenen Mappen klicken.




Daraufhin öffnet sich der nachfolgende Dialog. Neben dem „Titel“ für die neue Mappe können Sie eine „Notiz“ eintragen, z. B. was der Anlass für die Anlage der Mappe ist und über die bunten Icons rechts oben der Mappe eine Farbe zuweisen. Nach Klick auf „Mappe anlegen“ erscheint Ihre neue Mappe unter „Meine Mappen“.




Über die Sortierfunktion lassen sich die Mappen nach Name bzw. dem Datum des Erstellens auf- bzw. absteigend sortieren.

In unserem obigen Beispiel sehen Sie fünf Mappen, wovon zwei „Aktuell geänderte Inhalte“ und „Allgemein“ voreingestellt sind und sich auch nicht löschen lassen. In der Mappe „Allgemein“ finden Sie früher angelegte Notizen.

Auf die Mappe „Aktuell geänderte Inhalte“ gehen wir unter „Benachrichtigungsservice“ näher ein.

 **Hygiene**
Was man zur Produktions- und Mitarbeiterhygiene beachten muss





Ansonsten lassen sich Mappen durch einen Klick auf das Mülleimer-Symbol entfernen, wobei Sie nach Klick auf das Icon gefragt werden, ob Sie die Mappe wirklich löschen möchten.


Lesezeichen und Notizen

In der Mappe „Hygiene“ befinden sich ein Lesezeichen und zwei Notizen, was man an den unterschiedlichen Icons bzw. im Falle des Lesezeichens an dem Datum ohne weitere Angaben erkennt.

Innerhalb einer Mappe können Sie nach Notizen und Lesezeichen sowie nach den von Ihnen vergebenen Farben – Ihrer persönlichen Kategorisierung – filtern.


 Notizen


 Lesezeichen



-  Schütze, B.
8.2 Hygiene am Arbeitsplatz
Handbuch Lebensmittelhygiene, IX 8.2 Hygiene am Arbeitsplatz
07.05.2020: Arbeitsplatzhygiene - wichtige Zusammenfassung für meine Verfahrensanweisungen Beim nächsten internen Audit abfragen! Wichtig nicht vergessen!
-  Dr. Greta Riel
Schädlingsbefall in Lebensmittelbetrieben
Food & Hygiene 2020, März, Schädlingsbefall in Lebensmittelbetrieben
16.04.2020
-  Europäisches Parlament und Rat
Verordnung (EG) Nr. 852/2004 des Europäischen Parlaments und des Rates über Lebensmittelhygiene
VO (EG) Nr. 852/2004 v. 29.04.2004 (ABl. Nr. L 139/1), letzte Änd. v. 03.03.2021 (ABl. Nr. L 74/3)
16.04.2020: EU Hygienerecht! Immer auf Aktualität achten

Wenn Sie mit der Maus über ein Lesezeichen oder eine Notiz gehen, färbt sich diese ein und es stehen Ihnen weitere Funktionen zur Verfügung.

 Dr. Greta Riel
Schädlingsbefall in Lebensmittelbetrieben
Food & Hygiene 2020, März, Schädlingsbefall in Lebensmittelbetrieben
16.04.2020



Durch Klick auf das Pfeil-Icon wechseln Sie in den Anwendungsbereiche „Lesen“ und navigieren direkt zu dem Dokument, zu dem Sie ein Lesezeichen oder eine Notiz angelegt haben.



Schädlingsbefall in Lebensmittelbetrieben

Dr. Lutz Fischer, Frank Gent

In Bezug auf Schädlinge sind für den Lebensmittelunternehmer die Prävention und das Monitoring von maßgeblicher Bedeutung. Der Umfang dieser Maßnahmen entscheidet letztendlich über die Höhe der Folgeinvestition, die die Bekämpfung eines auftretenden Schädlingsbefalls erfordert. Die Möglichkeiten der Schädlingsbekämpfung sind für den Unternehmer ohne Sachkunde oftmals eingeschränkt und eine komplette Tilgung des Befalls häufig aussichtslos. Aber auch mit vorhandener Sachkunde bleibt die Schädlingsbekämpfung mit großem Aufwand verbunden. Die Expertise eines professionellen Schädlingsbekämpfers erzielt in vielen Fällen einen schnelleren und somit kostengünstigeren Erfolg. Über Erfolg oder Scheitern der Maßnahme entscheidet oftmals die Kommunikation zwischen Auftraggeber und -nehmer.

Mit Klick auf das Mülleimer-Icon löschen Sie ein Lesezeichen oder eine Notiz und mit dem Ordner-Icon öffnet sich ein Dialog und Sie werden gefragt, ob Sie die Notiz bzw. das Lesezeichen wirklich löschen möchten. Das Ordner-Icon öffnet einen Dialog, über den Sie das ausgewählte Lesezeichen bzw. die Notiz in eine andere Mappe verschieben können.

Haben Sie eine Notiz oder ein Lesezeichen per Mausklick ausgewählt, sehen Sie dies an der farbigen Umrandung. Bei einer Notiz können Sie im Widget „Notiz“ den Notiztext editieren sowie die Farbe verändern.

Europäisches Parlament und Rat

Verordnung (EG) Nr. 852/2004 des Europäischen Parlaments und des Rates über Lebensmittelhygiene

VO (EG) Nr. 852/2004 v. 29.04.2004 (ABl. Nr. L 139/1), letzte Änd. v. 03.03.2021 (ABl. Nr. L 74/3)

27.04.2021: EU Hygienerecht! Immer auf Aktualität achten.

Schölze, B.

8.2 Hygiene am Arbeitsplatz

Handbuch Lebensmittelhygiene, IX 8.2 Hygiene am Arbeitsplatz

07.05.2020: Arbeitsplatzhygiene - wichtige Zusammenfassung für meine Verfahrensweisungen

Beim nächsten internen Audit abfragen! Wichtig nicht vergessen!

Dr. Greta Riel

Schädlingsbefall in Lebensmittelbetrieben

Food & Hygiene 2020, März, Schädlingsbefall in Lebensmittelbetrieben

16.04.2020

Mappe

Hygiene

Was man zur Produktions- und Mitarbeiterhygiene beachten muss

Benachrichtigung

☐ Täglich

☐ Wöchentlich (Mittwochs)

☐ Monatlich

☒ Nie

☒ Nur eigene Inhalte berücksichtigen

Notiz

Arbeitsplatzhygiene - wichtige Zusammenfassung für meine Verfahrensweisungen

Beim nächsten internen Audit abfragen! Wichtig nicht vergessen!

Wenn Sie ein Lesezeichen auswählen und einen Text unter „Notiz“ eintragen, wird aus Ihrem Lesezeichen eine Notiz und das dazugehörige Icon verändert sich.

Benachrichtigungsservice

Mit dem „Benachrichtigungsservice“ in Form eines automatisiert verschickten Newsletters wurde Ende 2020 eine zusätzliche Funktion im Anwendungsbereich „Meine Mappen“ freigeschaltet.



Mi 03.03.2021 07:10

benachrichtigungsservice@alertservice.behrs-online.de

161 Benachrichtigungen zu Aktuell geänderte Inhalte

An Raden, Stefan

BEHR'S...ONLINE Sicher entscheiden!



Benachrichtigungsservice

Guten Morgen Herr Stefan Raden,

zu ihrer Mappe "**Aktuell geänderte Inhalte**" gibt es 161 neue Benachrichtigungen. Sie erhalten diesen Dienst aufgrund ihrer Einstellungen, sofern es neue Benachrichtigungen gibt. Sie können den Dienst [hier](#) ändern oder löschen.

[Anleitungen & Methoden](#)

[Bundesrecht](#)

[Europäisches Recht](#)

[Fachinformationsdienste](#)

[Kommentare & Erläuterungen](#)

Anleitungen & Methoden

U. Busch/H.-U. Waiblinger

Allergene in Lebensmitteln

Allergene in Lebensmitteln, Stand: 32. Akt. 03/2021

- 3.13 Aufklärung der Ursachen für Weizenunverträglichkeiten als Grundlage für die Herstellung besser verträglicher Backwaren
- 1 ALS/ALTS – Sachverständigen-Arbeitskreise – eine Einführung
- 2.9 ALS-Stellungnahmen zu allgemeinen Fragen, Kennzeichnung, Nährwertkennzeichnung, Auslobungen, Health Claims
- 2.10 ALTS-Beschlüsse zu Allergenen

Bundesrecht

Bund

Gesetz über das Inverkehrbringen, die Rücknahme und die hochwertige Verwertung von Verpackungen (Verpackungsgesetz – VerpackG)

VerpackG v. 05.07.2017 (BGBl. I Nr. 45, S. 2234), letzte Änd. v. 27.01.2021 (BGBl. I Nr. 5, S. 140)

- [VerpackG Abschnitt 1 Allgemeine Vorschriften](#)

Jeder Eintrag zu einem neuen, geänderten Inhalt in dem Newsletter ist verlinkt. Mit einem Klick gelangen Sie, sofern Sie bereits in BEHR'S...ONLINE angemeldet sind, direkt zu dem verlinkten Dokument. Ansonsten werden Sie nach erfolgreicher Anmeldung zu dem Dokument weitergeleitet. Dies spart viel Zeit.

Kurzanleitung zur Datenbank BEHR'S...ONLINE

Mit der Benachrichtigungsfunktion können Sie sich täglich, wöchentlich oder einmal im Monat über die aktuellen Änderungen in Ihren abonnierten Inhalten oder zu den von Ihnen angelegten Mappen und Dokumenten in BEHR'S...ONLINE per E-Mail informieren lassen.



Benachrichtigung
☐ Täglich
☒ Wöchentlich (Mittwochs)
☐ Monatlich
☐ Nie

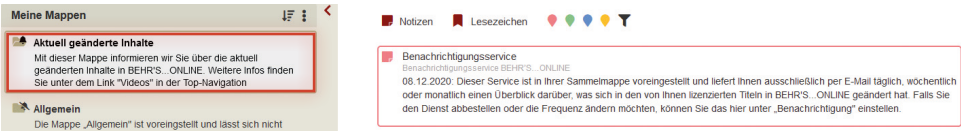
☒ Nur eigene Inhalte berücksichtigen

Voreingestellt ist die wöchentliche Benachrichtigung (jeweils mittwochs gegen 7 Uhr) zur Mappe „Aktuell geänderte Inhalte“ zu Ihren eigen abonnierten Inhalten. Durch ein Entfernen des Hakens bei der Option „Nur eigene Inhalte berücksichtigen“ können Sie sich auch über Änderungen in den von Ihnen nicht abonnierten Modulen informieren lassen. Mit der Auswahl dieser Option kann der Benachrichtigungs-Newsletter allerdings sehr lang sein.

Aktuell geänderte Inhalte

Zur Konfiguration des Benachrichtigungsservice wählen Sie unter „Meine Mappen“ zunächst die die Mappe „Aktuell geänderte Inhalte“ aus.

Im Content-Bereich sehen Sie, dass dort die eine voreingestellte Notiz „Benachrichtigungsservice“ angezeigt wird.



Das dazugehörige Dokument finden Sie im Anwendungsbereich „Lesen“ in der Rubrik „Aktuell geänderte Inhalte“.



Aktuell geänderte Inhalte Benachrichtigungsservice

Liebe BEHR'S...ONLINE Kunden,

auf dem Laufenden zu sein und zu wissen, welche aktuellen Neuigkeiten wichtig sind, ist oft sehr zeitaufwendig

Der neue BEHR'S...ONLINE-Benachrichtigungsservice liefert Ihnen ab sofort einen schnellen Überblick darüber, was sich in Ihren BEHR'S...ONLINE-Inhalten geändert hat. Dieser Service ist in Ihrer Sammelmappe voreingestellt und liefert Ihnen per E-Mail täglich, wöchentlich oder monatlich einen Überblick darüber, was sich in den von Ihnen lizenzierten Titeln in BEHR'S...ONLINE geändert hat. Nutzen Sie diesen Service, er spart viel Zeit und gibt Ihnen ein sicheres Gefühl gut informiert zu sein.

Falls Sie den Dienst abstellen oder die Frequenz ändern möchten, können Sie das im Menü „Meine Mappen“ unter „Benachrichtigung“ einstellen.

Wenn Sie Fragen zur Funktion „Meine Mappen“ haben, schauen Sie sich am Besten die Erklärung an, die wir für Sie in dem Video „Sammelmappen“ zusammengestellt haben. Dort finden Sie auch Informationen darüber, wie Sie sich eigene Sammelmappen anlegen und den Benachrichtigungsservice auch für diese Mappen aktivieren können.

Wir wünschen Ihnen mit den neuen Funktionen in BEHR'S...ONLINE viel Erfolg.

An dem Glocken-Symbol an einem Dokument können Sie erkennen, dass das Dokument sich in einer Mappe befindet, für die Sie eine Benachrichtigung erhalten.



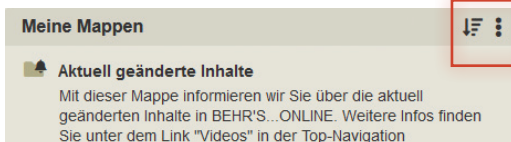
Schädlingsbefall in Lebensmittelbetrieben

Dr. Lutz Fischer, Frank Gent

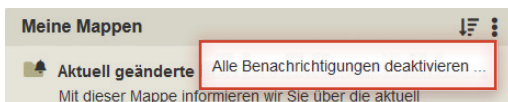
In Bezug auf Schädlinge sind für den Lebensmittelunternehmer die Prävention und das Monitoring

Benachrichtigungen deaktivieren

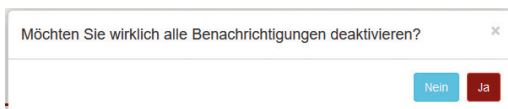
Falls Sie keine Benachrichtigungen mehr wünschen, können Sie diese mit einem Klick für alle Ihre Mappen deaktivieren. Diese Funktion verbirgt sich hinter dem Icon mit den drei vertikalen Punkten.



Ein Klick auf das Icon blendet folgenden Text ein:





Anschließend werden Sie gefragt, ob Sie alle Benachrichtigungen deaktivieren möchten.





Wenn Sie dies mit „Ja“ bestätigen, ändert sich das Glocken-Icon an Ihren Mappen, es ist nun jeweils durchgestrichen und im rechten Bereich ändert sich die Benachrichtigungsfrequenz auf „Nie“.


Meine Mappen


**Aktuell geänderte Inhalte**
Mit dieser Mappe informieren wir Sie über die aktuell geänderten Inhalte in BEHR'S...ONLINE. Weitere Infos finden Sie unter dem Link "Videos" in der Top-Navigation

**Allgemein**
Die Mappe „Allgemein“ ist voreingestellt und lässt sich nicht löschen.

**Erau**
Wichtige Informationen zur Branche. Unbedingt an jedem 1. Montag im Quartal aktualisieren.

**Hygiene**
Was man zur Produktions- und Mitarbeiterhygiene beachten muss

**Kennzeichnung**
Neuerungen im Kennzeichnungsrecht

**Benachrichtigung**

☐ Täglich

☐ Wöchentlich (Mittwochs)

☐ Monatlich

☒ Nie

Selbstverständlich können Sie jederzeit die Benachrichtigung für eine oder mehrere Mappen wieder aktivieren, indem Sie die Benachrichtigungsfrequenz von „Nie“ auf eine der drei anderen Optionen stellen.

Videos

Eine anschauliche Aufbereitung der Erklärungen haben wir für Sie in verschiedenen Videos zu den Funktionen

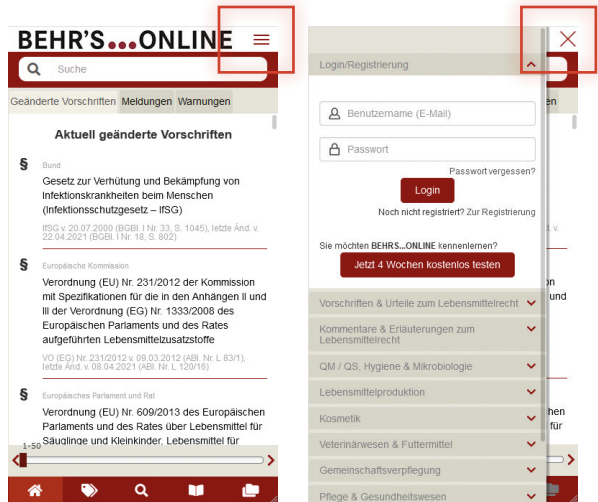
- Benachrichtigungsservice
- Sammelmappen
- Meldungen & Warnungen

zusammengestellt. Diese rufen Sie über den Link „Videos“ in der Top-Navigation auf.

Mobilefähigkeit („Responsive Design“)

Die Nutzung von BEHR'S...ONLINE ist neben Desktop-Rechnern (PC oder Mac) auch auf mobilen Endgeräten (Tablet-Computern oder Smartphones) möglich, wobei sich das Aussehen der Anwendung an den zur Verfügung stehenden Platz anpasst („Responsive Design“).

Einige Funktionen finden Sie an anderer Stelle und lassen sich über zusätzliche Icons/Symbole aufrufen und wieder schließen.

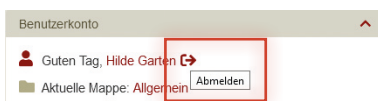


Abmelden

Wenn Sie versuchen sich an mehreren Arbeitsplätzen bzw. verschiedenen Browsern gleichzeitig mit Ihrem Benutzernamen (E-Mail-Adresse) in BEHR'S...ONLINE anzumelden, erhalten Sie folgenden Hinweis.



Bitte verlassen Sie daher die Anwendung immer über den „Abmelden“-Button (Icon mit rotem Pfeil). Vielen Dank.



Ihre Ansprechpartner im Kundenservice

Madlen De Nayer
040-227 00 8-58
online@behrs.de

Annette Bennin
040-227 00 8-58
online@behrs.de

Ihre Ansprechpartner für ein individuelles Angebot

Andreas Felmy
040-227 00 8-78
andreas.felmy@behrs.de

Sönke Grahl
040-227 00 8-50
soenke.grahl@behrs.de